

Język angielski w komputerze



Jak nazywamy klawiaturę na komputerze?



Klawiatura w komputerze nazywa się klawiaturą

QWERTY,

z powodu układu pierwszych liter na tej klawiaturze.

Klawisze funkcyjne.

Klawisze funkcyjne służą do wykonywania określonych zadań.

Są oznaczone jako **F1, F2, F3** i tak dalej, aż do **F12**.

Funkcje tych klawiszy różnią się w zależności od programu.

Klawisze nawigacyjne.

To klawisze służące do poruszania się w obrębie dokumentu lub strony internetowej oraz do edycji tekstu.

Obejmują one klawisze strzałek i klawisze
Home,

End,

Page Up,

Page Down,

Delete

oraz Insert.

Klawiatura numeryczna

Klawiatura numeryczna przydaje się do szybkiego wprowadzania liczb.

Jej klawisze są pogrupowane w blok, podobnie jak w przypadku tradycyjnego kalkulatora czy maszyny sumującej.

spacja




(spacja – w j. angielskim – przestrzeń)
w dosłownym tłumaczeniu oznacza: *przestrzeń*,
klikając ten przycisk robimy odstęp między jedną
literą a drugą.



escape - ucieczka

w dosłownym tłumaczeniu: *ucieknij*,

klawisz ten służy do anulowania lub do zatrzymania
bieżącego zadania.



tab - tabulator

klawisz do tabulacji,

tabulator, służy on do wstawiania znaków tabulacji
lub dokończania poleceń.



caps lock - duże litery

działa jak przełącznik

po wciśnięciu tego klawisza zapala się lampka kontrolna umieszczona na klawiaturze nad blokiem klawiszy numerycznych.

Przy załączonej diodzie wprowadzamy tylko duże litery. Ponowne naciśnięcie powoduje przełączenie w tryb małych liter.

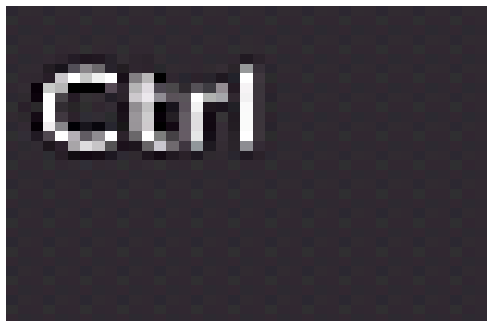


shift - przesunięcie

Klawisz ten służy do wpisywania dużych pojedynczych liter,

lub

wciskając klawisz shift + klawisz z liczbą
powstanie znak specjalny, np. # czy @



control - kontrola

(skrót od wyrazu control)



alt - klawisz alt

(skrót od wyrazu alternate)-prawy alt służy do pisania liter charakterystycznych dla różnych języków, np. w j. polskim ą, ę, ł, a np. w j. niemieckim ö lub ä.

Żeby napisać taką literę przytrzymujemy prawy alt i wciskamy dowolną literę.



print screen - zrzut ekranu

ten klawisz służy do zrobienia zdjęcia ekranowi w komputerze, obraz ten zostaje automatycznie skopiowany. Żeby zapisać zrzut ekranu jako plik wystarczy wkleić go do programu graficznego (np. paint) i zapisać.



delete - usunąć

w dosłownym tłumaczeniu: *usuń*.

działa w ten sam sposób jak Backspace,
tylko że usuwa literę po prawej stronie
kursora



scroll lock - blokada przewijania

Służy do zmiany zachowania klawiszy kursora

klawisz Scroll Lock (często oznaczony jako ScrLk)
Ze [Scroll Lock] korzysta Microsoft Excel,
gdzie po włączeniu klawisze kursora służą do
przesuwania kursora komórki.




insert - wstawić

znaki są nadpisywane czyli zastępowane -
stara literka znika, wchłaniana przez nową.




num lock - odrętwienie

Przycisk [Num Lock] włącza klawiaturę numeryczną, którą wykorzystuje się do wygodniejszego wprowadzania cyfr (układ przycisków jak w kalkulatorze)




enter - wchodzić

Podczas pisania wciśnięcie przycisku ENTER powoduje przejście do kolejnego wiersza i rozpoczęcie nowego akapitu



backspace - tylna przestrzeń

w j. polskim: *usuń przestrzeń* ,
po wciśnięciu tego przycisku zostaje
usunięta litera z lewej strony kursora.



pause break - przerwa

klawisz używany w dawnych systemach operacyjnych (np. MS-DOS) i BIOS-ach do zatrzymywania operacji.



Home

home - dom

klawisz klawiatury, który przenosi na górę strony internetowej lub dokumentu.

Przy edycji tekstu przesuwa on kursor na początek linii.



page up - strona w górę



page up - strona w dół

End

end - koniec

Polecenia w komputerze

Save i Save as

Przycisk Save oznacza *Zapisz*,
a przycisk Save as oznacza *Zapisz jako*,
przycisk Save zapisuje natychmiastowo bez
wybrania lokalizacji i nazwy pliku,
natomiast przycisk Save as zapisuje w
wybranej lokalizacji i nazwie pliku

Print

Przycisk print oznacza *drukuj*, gdy do twojego komputera podpięta jest drukarka, po wciśnięciu tego przycisku zacznie się drukować wybrana rzecz.

New

Przycisk New w tłumaczeniu na j. polski
oznacza *Nowy*.

Służy do tworzenia pliku od nowa

Load

Przycisk oznacza *odtwórz*,
służy do wczytywania pliku do programu.



END